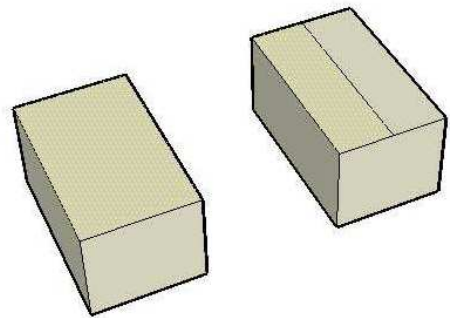
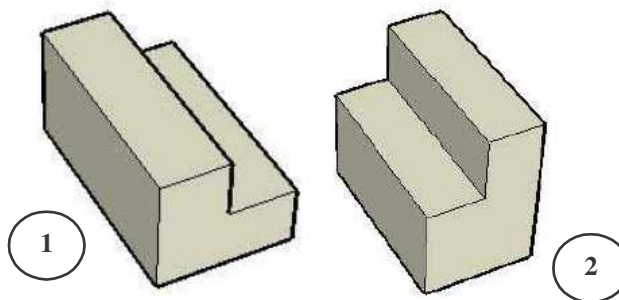


Google Sketchup - TP initiation : Modifications géométriques

1 – Tracer 7 rectangles. Extruder-les avec l'outil « pousser-tirer ». Tracer une ligne pour séparer la partie supérieure en 2 moitiés.

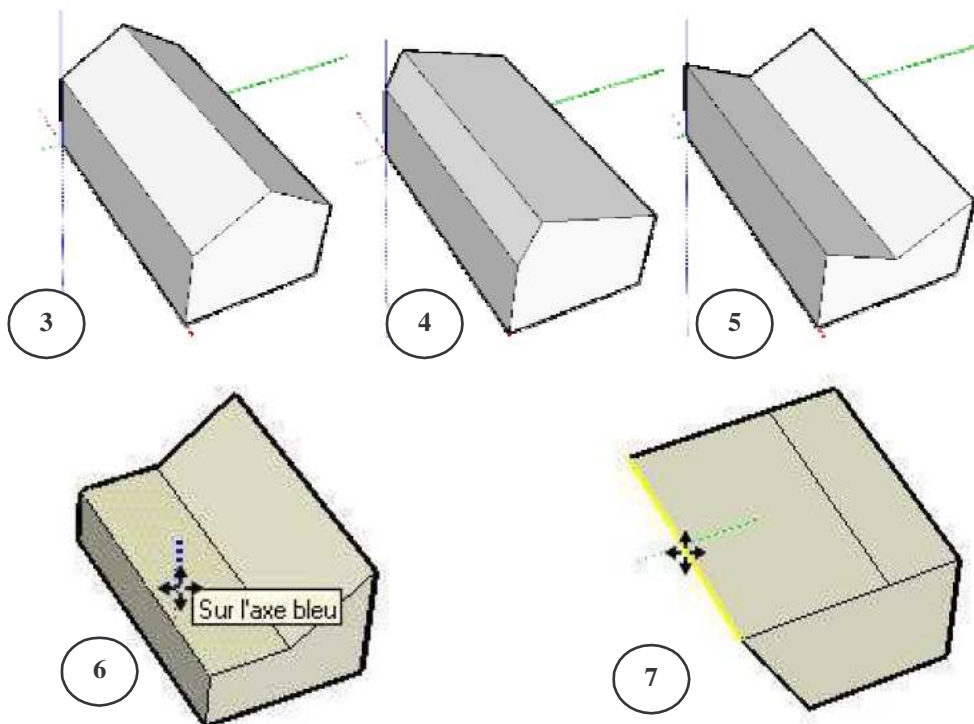


2 – Modifier 2 volumes de base avec l'outil « Pousser-tirer »



3 – Modifier les 5 autres volumes de base avec l'outil « Déplacer »

- en appuyant sur la touche fléchée vers le haut
- sans appuyer sur la touche fléchée vers le haut



Outil
ligne



Outil
rectangle



Outil
Pousser-tirer



Outil
déplacer