



Google Sketchup - REALISATION DE MOBILIER AVEC SKETCHUP

Serge WACKER – www.montpellier.iufm.fr/technoprimaire/

Objectifs : Réaliser une maquette numérique d'un volume élémentaire.

Modifier une représentation numérique d'un volume simple avec un logiciel de conception assisté par ordinateur.

Associer une représentation 3D à une représentation 2D.

CRÉER UNE CHAISE ET UNE TABLE DESIGN

Un célèbre détaillant de mobilier vous demande de créer une table et une chaise design. Il souhaite tout d'abord voir une image 3D de votre projet.

A l'aide de Sketchup, répondez à sa demande.

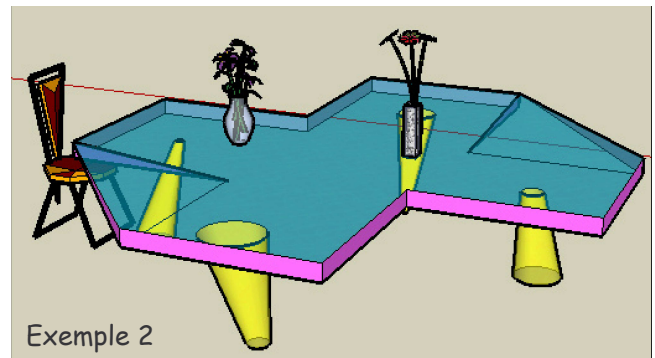
Le cahier des charges de la table est le suivant :

- Formes design et très épurées
- Usage intérieur
- Table basse pour salon
- Utilisation de matériaux innovants, de préférence translucides (verre, résines translucides).
- Le coût de revient n'est pas pris en compte

Vous ferez appel à la banque d'image 3D pour ajouter fleurs, décorations, etc. sur la table



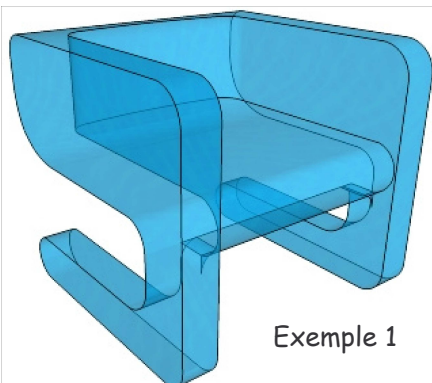
Exemple 1



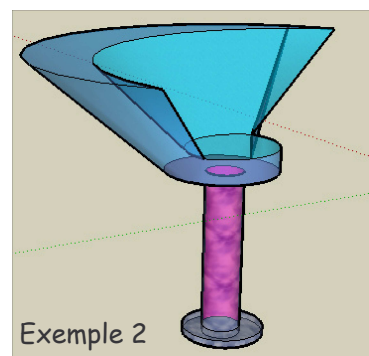
Exemple 2

Le cahier des charges de la chaise est le suivant :

- Formes design, et très épurées
- Usage intérieur
- Chaise basse pour salon
- Utilisation de matériaux innovants, de préférence translucides (verre, résines translucides).
- Le coût de revient n'est pas pris en compte



Exemple 1



Exemple 2